

PENGARUH *EARNING PER SHARE* (EPS) DAN *PRICE EARNING RATIO* (PER) TERHADAP NILAI PERUSAHAAN PADA PERUSAHAAN OTOMOTIF DAN TRANSPORTASI YANG TERDAFTAR DI BURSA EFEK INDONESIA (PERIODE 2016-2020)

SKRIPSI

Oleh:

KHAIRANI BR BARUS

NIM : 0502183309

Program Studi

AKUNTANSI SYARIAH



**FAKULTAS EKONOMI DAN BISNIS ISLAM
UNIVERSITAS ISLAM NEGERI SUMATERA UTARA
MEDAN**

2022

PENGARUH *EARNING PER SHARE* (EPS) DAN *PRICE EARNING RATIO* (PER) TERHADAP NILAI PERUSAHAAN PADA PERUSAHAAN OTOMOTIF DAN TRANSPORTASI YANG TERDAFTAR DI BURSA EFEK INDONESIA (PERIODE 2016-2020)

SKRIPSI

Diajukan Untuk Melengkapi Dan Memenuhi Syarat Dalam Memperoleh Gelar Sarjana (S1) Pada Program Studi Akuntansi Syariah Fakultas Ekonomi dan Bisnis Islam UIN Sumatera Utara

Oleh:

KHAIRANI BR BARUS

NIM : 0502183309



**FAKULTAS EKONOMI DAN BISNIS ISLAM
UNIVERSITAS ISLAM NEGERI SUMATERA UTARA**

MEDAN

2022

SURAT PERNYATAAN

Yang bertanda tangan di bawah ini:

Nama : Khairani Br Barus

Nim : 0502183309

Tempat/Tanggal Lahir : Huta Bagasan, 30 Agustus 2000

Pekerjaan : Mahasiswa

Alamat : Dusun XII Huta Bagasan

Menyatakan dengan sebenarnya bahwa skripsi yang berjudul **“Pengaruh *Earning Per Share* Dan *Price Earning Ratio* Terhadap Nilai Perusahaan Yang Terdaftar Di Bursa Efek Indonesia Periode 2016-2020”** benar karya asli saya, kecuali kutipan-kutipan yang disebutkan sumbernya. Apabila terdapat kesalahan dan kekeliruan di dalamnya, sepenuhnya menjadi tanggungjawab saya.

Demikian surat pernyataan ini saya buat dengan sesungguhnya.

Medan, 09 Mei 2022

pernyataan

Khairani Br Barus

PERSETUJUAN

Skripsi Berjudul:

PENGARUH *EARNING PER SHARE* (EPS) DAN *PRICE EARNING RATIO* (PER) TERHADAP NILAI PERUSAHAAN PADA PERUSAHAAN OTOMOTIF DAN TRANSPORTASI YANG TERDAFTAR DI BURSA EFEK INDONESIA (PERIODE 2016-2020)

Oleh:


Khairani Br Barus

0502183309

Dapat Disetujui Sebagai Salah Satu Persyaratan Untuk
Memperoleh Gelar Sarjana Akuntansi Syariah (S.Akun)
Pada Program Studi Akuntansi Syariah

Medan, 06 Juni 2022


Pembimbing I



Hendra Harmain, SE., M.Pd

NIDN. 201057302

Pembimbing II



Rahmi Syahriza, S.Th.I., MA

NIDN. 2003018501

Mengetahui

Ketua Jurusan Akuntansi Syariah

Dr. Hj.  Xenni Samri Juliati Nst, M.A

NIDN. 2001077903

PENGESAHAN

Skripsi berjudul “Pengaruh *Earning Per Share (EPS)* dan *Price Earning Ratio (PER)* Terhadap Nilai Perusahaan Pada Perusahaan Otomotif Dan Transportasi Yang Terdaftar Di Bursa Efek Indonesia (Periode 2016-2020)” atas nama Khairani Br Barus, NIM 0502183309, Prodi Akuntansi Syariah telah dimunaqasyahkan dalam Sidang Munaqasyah Fakultas Ekonomi dan Bisnis Islam Universitas Islam Negeri Sumatera Utara Medan pada tanggal 28 Juli 2022. Skripsi ini telah diterima untuk memenuhi syarat memperoleh gelar Sarjana Akuntansi Syariah (S.Akun) pada Prodi Akuntansi Syariah.

Medan, 28 Juli 2022

Panitia Sidang Munaqasyah Skripsi
Prodi Akuntansi Syariah UIN-SU

Ketua



Dr. Nur Ahmadi Bi Rahmani, SE, M.Si
NIDN.2028129001


Sekretaris



Kusmilawaty, SE, M.Ak
NIDN.2014068001


Anggota

Pembimbing I



Hendra Harmain, SE, M.Pd
NIDN.201057302

Pembimbing II




Rahmi Syahriza, S.Th.I., MA
NIDN.2003018501

Penguji I




Dr. Kamillah, SE, Ak, M.Si
NIDN.2023107901

Penguji II



Aqwa Naser Daulay, M.Si
NIDN.2024128801

Mengetahui
Dekan Fakultas Ekonomi dan Bisnis Islam
UIN Sumatera Utara Medan



Dr. Muhammad Yafiz, M.Ag
NIDN. 2023047602

iii

ABSTRAK

Khairani Br Barus, NIM 0502183309, dengan judul “**Pengaruh *Earning Per Share* dan *Price Earning Ratio* Terhadap Nilai Perusahaan Pada Perusahaan Otomotif dan Transportasi Yang Terdaftar di Bursa Efek Indonesia Periode 2016-2020**” Di bawah bimbingan Bapak Hendra Harmain, SE., M.Pd sebagai Pembimbing Skripsi I dan Ibu Rahmi Syahriza, S. Th.I.,MA sebagai Pembimbing Skripsi II.

Nilai perusahaan merupakan indikator utama yang digunakan oleh seorang investor dalam menilai kinerja perusahaan secara menyeluruh. Berbicara mengenai nilai perusahaan, maka tidak terlepas dari harga saham. Harga saham terbentuk di pasar modal dan ditentukan dengan beberapa faktor seperti laba per lembar saham atau *earning per share* dan rasio laba terhadap harga per lembar saham atau yang dikenal dengan sebutan *price earning ratio*. Penelitian ini bertujuan untuk mengetahui pengaruh *earning per share* dan *price earning ratio* terhadap nilai perusahaan pada perusahaan otomotif dan transportasi yang terdaftar di bursa efek indonesia periode 2016-2020. Penelitian ini merupakan penelitian kuantitatif dengan menggunakan data sekunder berupa laporan keuangan yang diakses pada *website* www.idx.co.id. Teknik analisa data yang digunakan adalah uji asumsi klasik, uji regresi linear berganda, dan uji hipotesis. Hasil penelitian menunjukkan bahwa secara parsial *earning per share* berpengaruh sebesar 2,041 dengan tingkat signifikan yang diperoleh sebesar 0,043 terhadap nilai perusahaan dan *price earning ratio* berpengaruh sebesar 6,685 dengan tingkat signifikan yang diperoleh sebesar 0,000 terhadap nilai perusahaan. Sedangkan hasil koefisien determinasi (R^2) menunjukkan *earning per share* dan *price earning ratio* berpengaruh sebesar 0,181 terhadap nilai perusahaan. Hal ini menunjukkan bahwa sebesar 18,1% nilai perusahaan dipengaruhi oleh *earning per share* dan *price earning ratio*. Sedangkan sisanya sebesar 81,9% dipengaruhi oleh variabel lain yang tidak diteliti dalam penelitian ini.

Kata Kunci : Nilai Perusahaan, *Earning Per Share*, *Price Earning Ratio*

KATA PENGANTAR

Segala puji bagi Allah Subhanahu wa ta'ala yang telah memberikan nikmat berupa iman, islam dan juga kesehatan serta kekuatan kepada penulis, walaupun dengan langkah tertatih-tatih dan jalan penuh lika liku dimasa pandemi covid-19 ini. Namun, dengan penuh keyakinan dan ridho Allah Subhanahu wa ta'ala sehingga penulis dapat menyelesaikan penulisan skripsi ini sembari dengan senantiasa berdo'a semoga kita semua termasuk orang-orang yang diberkahi-nya. Selanjutnya shalawat berangkaikan salam semoga selalu tercurahkan kepada Rasul Al-Amin Muhammad Shallallahu 'alaihi wasallam.

Skripsi ini yang berjudul **“Pengaruh *Earning Per Share* dan *Price Earning Ratio* Terhadap Nilai Perusahaan pada Perusahaan Otomotif dan Transportasi yang Terdaftar Di Bursa Efek Indonesia Periode 2016-2020”** penulis hadirkan sebagai salah satu perwujudan dari proses pendidikan kemahasiswaan dan juga sebagai syarat untuk menyelesaikan studi S1 serta memperoleh gelar Sarjana Akuntansi Syariah di Universitas Islam Negeri Sumatera Utara.

Selama penyusunan dan penyelesaian skripsi ini penulis banyak mengalami kesulitan maupun hambatan, namun berkat adanya bimbingan, dorongan, motivasi serta bantuan dan masukan baik moril maupun materil dari berbagai pihak, maka segala kesulitan dan hambatan tersebut dapat penulis hadapi sehingga penulisan skripsi ini dapat terselesaikan.

Oleh karena itu, melalui kata pengantar ini perkenankanlah penulis menghanturkan ucapan banyak terima kasih khususnya yang teristimewa kepada kedua orangtua saya tercinta Ayahanda **Khairil Anwar Barus** dan Ibunda **Marlina Br Sinaga** yang telah mempertaruhkan seluruh hidupnya demi kehidupan anaknya, yang telah melahirkan, membesarkan, mendidik dan memberikan kasih sayang dengan sepenuh hati dan doa yang tulus kepada penulis. Serta selalu menjadi motivasi, inspirasi dan penyemangat terbesar penulis dalam segala hal tak terkecuali dalam penyelesaian skripsi ini.

Selanjutnya pada kesempatan ini penulis juga ingin mengucapkan banyak terima kasih kepada:

1. Bapak Prof. Dr. Syahrin Harahap, MA. Selaku Rektor Universitas Islam Negeri Sumatera Utara.

2. Bapak Dr. Muhammad Yafiz, M.Ag selaku Dekan Fakultas Ekonomi dan Bisnis Islam Universitas Islam Negeri Sumatera Utara.
3. Ibu Dr. Maliyah, M.A selaku Wakil Dekan I Fakultas Ekonomi dan Bisnis Islam Universitas Islam Negeri Sumatera Utara.
4. Bapak Dr. Fauzi Arif Lubis, M.A selaku Wakil Dekan II Fakultas Ekonomi dan Bisnis Islam Universitas Islam Negeri Sumatera Utara.
5. Bapak Dr. Mustapa Khamal Rokan, M.H selaku Wakil Dekan III Fakultas Ekonomi dan Bisnis Islam Universitas Islam Negeri Sumatera Utara.
6. Ibu Dr. Hj. Yenni Samri Julianti Nasution, S. HI. MA. Selaku Ketua Jurusan Prodi Akuntansi Syariah Fakultas Ekonomi dan Bisnis Islam Universitas Islam Negeri Sumatera Utara.
7. Bapak Hendra Harmain, SE, M.Pd selaku Sekretaris Jurusan Prodi Akuntansi Syariah dan Selaku Pembimbing Skripsi I yang telah banyak meluangkan waktu dan tenaga untuk memberikan bimbingan, arahan, masukan dan saran-saran yang baik dalam penulisan dan penyusunan skripsi ini dari awal sampai dengan selesai.
8. Ibu Rahmi Syahriza, S. TH. I., MA selaku pembimbing skripsi II yang telah banyak meluangkan waktu dan tenaga untuk memberikan bimbingan, arahan, masukan dan saran-saran yang baik dalam penulisan dan penyusunan skripsi ini dari awal sampai dengan selesai.
9. Bapak dan Ibu dosen Fakultas Ekonomi dan Bisnis Islam yang telah memberikan ilmu, pengetahuan serta nasihat-nasihat selama dibangku perkuliahan.
10. Terkhusus adik-adik tersayang dan terheboh, Tasya Harwani Barus dan Jeffry Al-Buchori Barus yang selalu memberikan semangat serta mendengar keluh kesah saya serta memberikan motivasi dalam penyelesaian skripsi ini.
11. Coco onyo kucing saya yang baik hati, yang sudah menemani hari-hari begadang dan mengsedih dalam penyusunan skripsi ini.
12. Sahabat seperjuangan saya dibangku perkuliahan, Rizki Ramadaniati, Lanina Siregar, Ajeng Dwi Barkah dan Mardiah Khofifah Hsb yang telah bersama-sama dengan saya dalam melewati masa-masa sulit serta memberi arahan hingga skripsi ini dapat terselesaikan.
13. Kakak dan abang yang baik hati, Desi Ramadani dan Adji Laksono, yang sudah memberikan curahan pengetahuan dan senantiasa mendengarkan keluh kesah saya dalam penyusunan skripsi ini.

14. Teman-teman seperjuangan stambuk 2018 di Fakultas Ekonomi dan Bisnis Islam terkhusus kepada AKS-B yang selama ini telah berjuang bersama-sama selama masa perkuliahan dan memberikan dorongan kepada penulis dalam menyelesaikan skripsi ini.

Penulis menyadari bahwa dalam penulisan skripsi ini masih terdapat banyak kekurangan dan jauh dari kata sempurna, oleh karena itu segala kritik dan saran yang membangun penulis harapkan guna menyempurnakan skripsi ini. Semoga penulisan skripsi ini dapat bermanfaat bagi penulis dan para pembaca, akhir kata penulis ucapkan terimakasih.

Medan, 06 Mei 2022



Khairani Br Barus

NIM.0502183309



DAFTAR ISI

| | |
|------------------------------|-------------------------------------|
| SURAT PERNYATAAN..... | Error! Bookmark not defined. |
| PERSETUJUAN..... | ii |
| PENGESAHAN..... | iii |
| ABSTRAK..... | iv |
| KATA PENGANTAR | v |
| DAFTAR ISI | viii |
| DAFTAR TABEL | xi |
| DAFTAR GAMBAR..... | xii |
| DAFTAR LAMPIRAN | Error! Bookmark not defined. |

BAB I PENDAHULUAN

| | |
|---------------------------------|-------------------------------------|
| A. Latar Belakang Masalah | Error! Bookmark not defined. |
| B. Identifikasi Masalah | Error! Bookmark not defined. |
| C. Batasan Masalah | Error! Bookmark not defined. |
| D. Rumusan Masalah | Error! Bookmark not defined. |
| E. Tujuan Penelitian | Error! Bookmark not defined. |
| F. Manfaat Penelitian | Error! Bookmark not defined. |

BAB II LANDASAN TEORI

| | |
|--|-------------------------------------|
| A. Kajian Teoritis | Error! Bookmark not defined. |
| 1. <i>Earning Per Share</i> (EPS) | Error! Bookmark not defined. |
| 2. Pengaruh <i>Earning Per Share</i> terhadap Nilai Perusahaan | Error! Bookmark not defined. |
| 3. <i>Price Earning Ratio</i> (PER)..... | Error! Bookmark not defined. |
| 4. Pengaruh <i>Price Earning Ratio</i> terhadap Nilai Perusahaan | Error! Bookmark not defined. |
| 5. Nilai Perusahaan | Error! Bookmark not defined. |

- B. Penelitian Sebelumnya **Error! Bookmark not defined.**
- C. Kerangka Teoritis..... **Error! Bookmark not defined.**
- D. Hipotesis Penelitian..... **Error! Bookmark not defined.**

BAB III METODE PENELITIAN

- A. Pendekatan Penelitian..... **Error! Bookmark not defined.**
- B. Lokasi dan Waktu Penelitian **Error! Bookmark not defined.**
- C. Populasi dan Sampel Penelitian **Error! Bookmark not defined.**
- D. Data Penelitian **Error! Bookmark not defined.**
- E. Teknik Pengumpulan Data **Error! Bookmark not defined.**
- F. Defenisi Operasional Variabel..... **Error! Bookmark not defined.**
- G. Teknik Analisis Data..... **Error! Bookmark not defined.**
 - 1. Uji Asumsi Klasik **Error! Bookmark not defined.**
 - 2. Uji Regresi Linear Berganda **Error! Bookmark not defined.**
 - 3. Uji Hipotesis **Error! Bookmark not defined.**

BAB IV HASIL PENELITIAN DAN PEMBAHASAN

- A. Gambaran Umum Perusahaan **Error! Bookmark not defined.**
- B. Deskripsi Data Penelitian **Error! Bookmark not defined.**
- C. Statistik Deskriptif **Error! Bookmark not defined.**
- D. Uji Asumsi Klasik **Error! Bookmark not defined.**
 - 1. Uji Normalitas..... **Error! Bookmark not defined.**
 - 2. Uji Multikolinearitas **Error! Bookmark not defined.**
 - 3. Uji Heteroskedastisitas **Error! Bookmark not defined.**
 - 4. Uji Autokorelasi..... **Error! Bookmark not defined.**
- E. Regresi Linear Berganda **Error! Bookmark not defined.**
- F. Uji Hipotesis **Error! Bookmark not defined.**
 - 1. Koefisien Determinasi (R^2)..... **Error! Bookmark not defined.**
 - 2. Uji Parsial (Uji-t) **Error! Bookmark not defined.**
 - 3. Uji Simultan (Uji-F) **Error! Bookmark not defined.**


- G. Interpretasi Data Penelitian.....**Error! Bookmark not defined.**
1. Pengaruh *Earning Per Share* Terhadap Nilai Perusahaan**Error! Bookmark not defined.**
 2. Pengaruh *Price Earning Ratio* Terhadap Nilai Perusahaan**Error! Bookmark not defined.**
 3. Pengaruh *Earning Per Share* dan *Price Earning Ratio* Terhadap Nilai Perusahaan
Error! Bookmark not defined.

BAB V PENUTUP

- A. Kesimpulan**Error! Bookmark not defined.**
- B. Saran-Saran.....**Error! Bookmark not defined.**

DAFTAR PUSTAKAError! Bookmark not defined.

LAMPIRANError! Bookmark not defined.



DAFTAR TABEL

| | |
|---|-------------------------------------|
| Tabel 1.1 Data <i>Earning Per Share</i> dan <i>Price Earning Ratio</i> serta Nilai Perusahaan | Error! Bookmark not defined. |
| Tabel 2.1 Penelitian Terdahulu | Error! Bookmark not defined. |
| Tabel 3.1 Daftar Perusahaan Otomotif Dan Transportasi yang Dijadikan Sampel | Error! Bookmark not defined. |
| Tabel 4.1 Data <i>Earning Per Share</i> dan <i>Price Earning Ratio</i> serta Nilai Perusahaan | 50 |
| Tabel 4.2 <i>Descriptive Statistics</i> | 53 |
| Tabel 4.3 Hasil Uji Normalitas data <i>Kolmogorov Smirnov</i> | 54 |
| Tabel 4.4 Hasil Uji Multikolinearitas | 57 |
| Tabel 4.5 Hasil Uji Autokorelasi | Error! Bookmark not defined. |
| Tabel 4.6 Hasil Analisis Regresi | 60 |
| Tabel 4.7 Hasil Koefisien Determinasi | 61 |
| Tabel 4.8 Hasil Uji Parsial (Uji -t) | 62 |
| Tabel 4.9 Hasil Uji Simultan (Uji-F) | 63 |

DAFTAR GAMBAR

| | |
|---|----|
| Gambar 2.1 Kerangka Konseptual..... | 31 |
| Gambar 4.1 Grafik Normal Plot | 55 |
| Gambar 4.2 Histogram..... | 56 |
| Gambar 4.3 Hasil Uji Heteroskedastisitas..... | 58 |

